

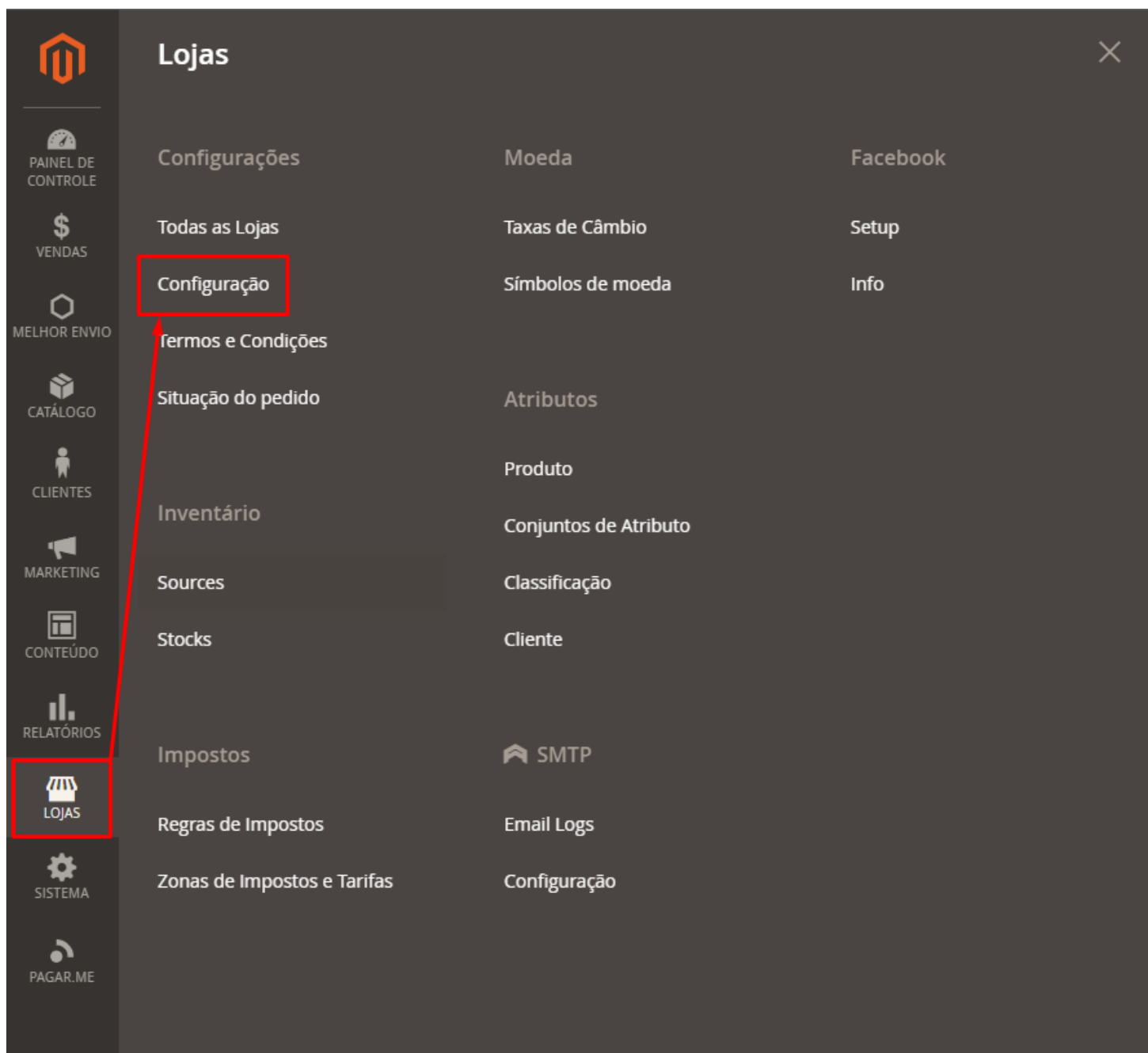
Receber notificação por e-mail de um novo pedido - Magento 2

Nessa documentação estaremos mostrando como configurar a loja para toda vez que um cliente realizar uma compra em sua loja, você ser notificado em seu e-mail.

Passo a Passo:


1 - Para iniciar essa configuração devemos acessar no menu lateral:


Lojas > Configuração





2 - Com a página de Configuração aberta, vamos localizar e clicar na aba de:


Vendas > E-mails de vendas






PAINEL DE CONTROLE



VENDAS



MELHOR ENVIO



CATÁLOGO



CLIENTES



MARKETING


CONTEÚDO


RELATÓRIOS


LOJAS


SISTEMA


PAGAR.ME

Configuração


Escopo: Configuração Padrão ?

GERAL

MEETANSHI

SYSTEM CODE

MAGEDEV

 MAGEFAN EXTENSIONS

ALEKSEON EXTENSIONS


SEGURANÇA

CLIENTES

BSS COMMERCE

CATÁLOGO

O2TI

 MAGEPAL 2

YOTPO

VENDAS

Vendas

E-mails de vendas

Impressos PDF

Taxa

Opções de Países

Opções de estado

Opções de localidade

Informação da Loja

Modo de Loja Única

3 -

Revision #3

Created Sat, Jun 15, 2024 12:34 PM by Nathan

Updated Wed, Oct 16, 2024 12:47 PM by Nathan